



TUTORIAL PARA GERAR SENHA NSA

Para realizar o pedido de senha para o ambiente acadêmico NSA, o aluno ou responsável deverá acessar o site:

<https://nsa.cps.sp.gov.br/>

Atenção:

No ambiente acadêmico NSA, o Aluno e o Responsável terão **senhas diferentes**, assim você deverá escolher a **opção** baseado em seu **caso**.

Código da Etec: 013

01 – Na tela inicial, clique na opção "**Esqueci minha senha (gerar nova senha)**"

NSA - ONLINE

Entrar como: Código da Etec: ?

RM:

Senha do NSA:

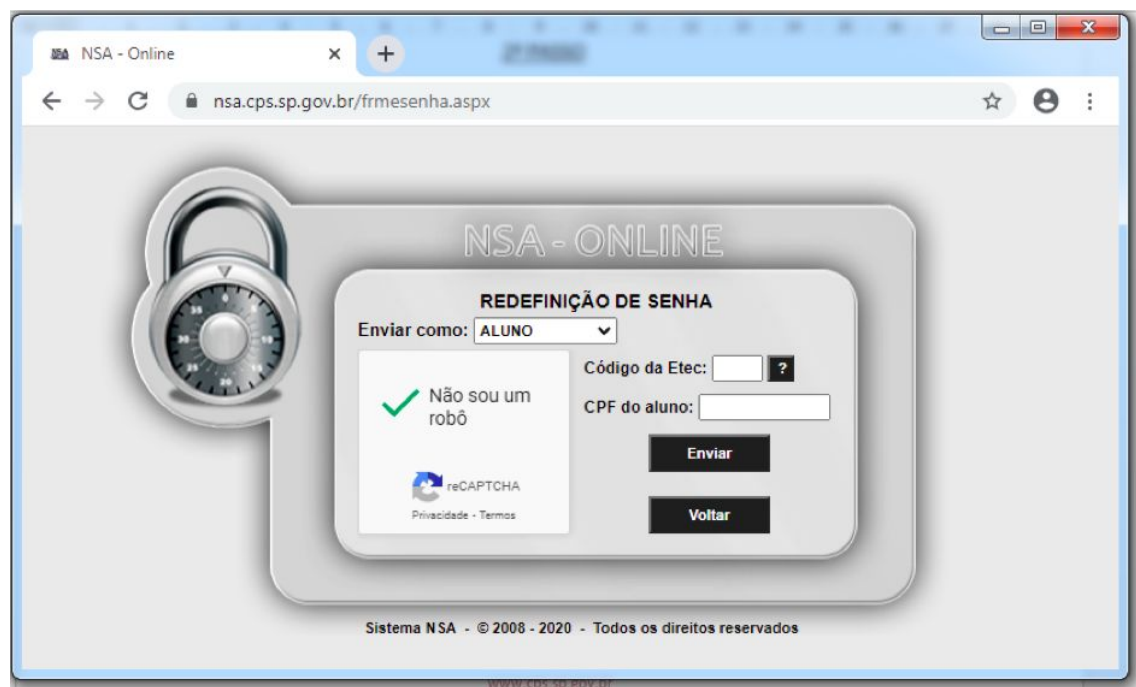
☐ Não sou um robô

reCAPTCHA
Privacidade - Termos

[Esqueci minha senha \(gerar nova senha\)](#)

Sistema NSA - © 2008 - 2020 - Todos os direitos reservados

02 – Escolha a opção **aluno** ou **responsável**, digite o código da Etec (**013**), o **CPF** do Aluno ou responsável para obter a senha respectiva, clicar na opção "**eu não sou um robô**" e por fim clicar em **Enviar**.



The image shows a web browser window with the title "NSA - Online" and the URL "nsa.cps.sp.gov.br/frmesenha.aspx". The main content area is titled "NSA - ONLINE" and features a large padlock icon on the left. The central form is titled "REDEFINIÇÃO DE SENHA" and includes the following elements:

- A dropdown menu labeled "Enviar como:" with "ALUNO" selected.
- A "Código da Etec:" input field with a question mark icon.
- A "CPF do aluno:" input field.
- A green checkmark icon and the text "Não sou um robô" next to a reCAPTCHA logo.
- Buttons labeled "Enviar" and "Voltar".

At the bottom of the form, there is a footer that reads "Sistema NSA - © 2008 - 2020 - Todos os direitos reservados" and the URL "www.cps.sp.gov.br".

03 – Aparecerá uma mensagem de que a senha foi enviada para o e-mail pessoal cadastrado no período da inscrição:

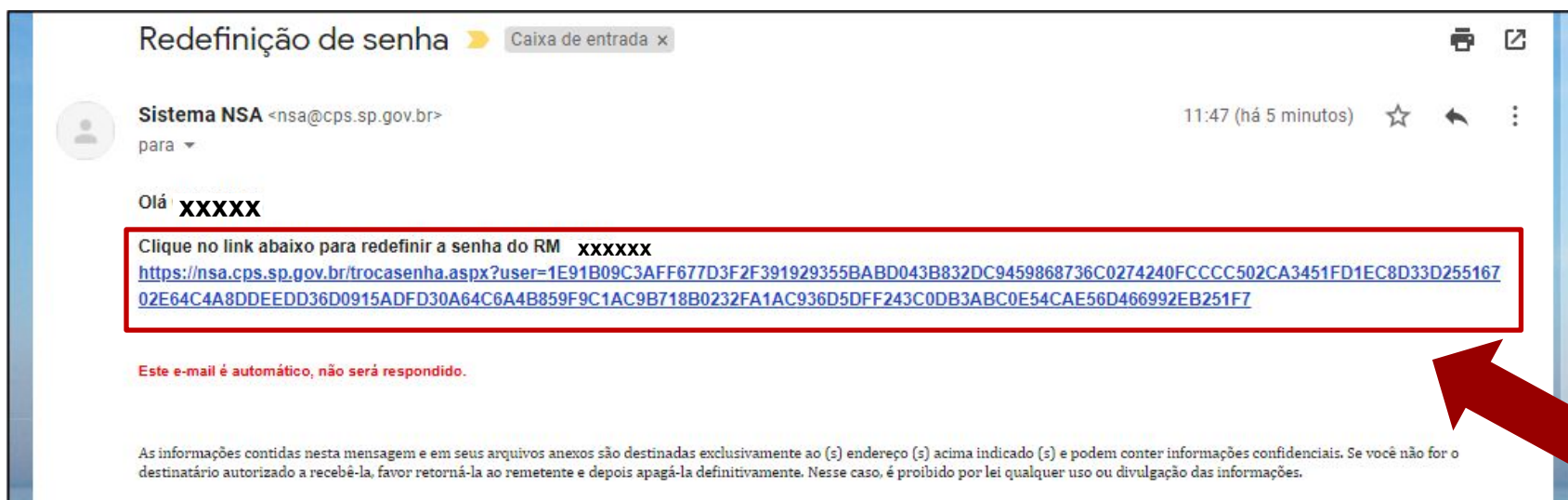


Vale Lembrar:

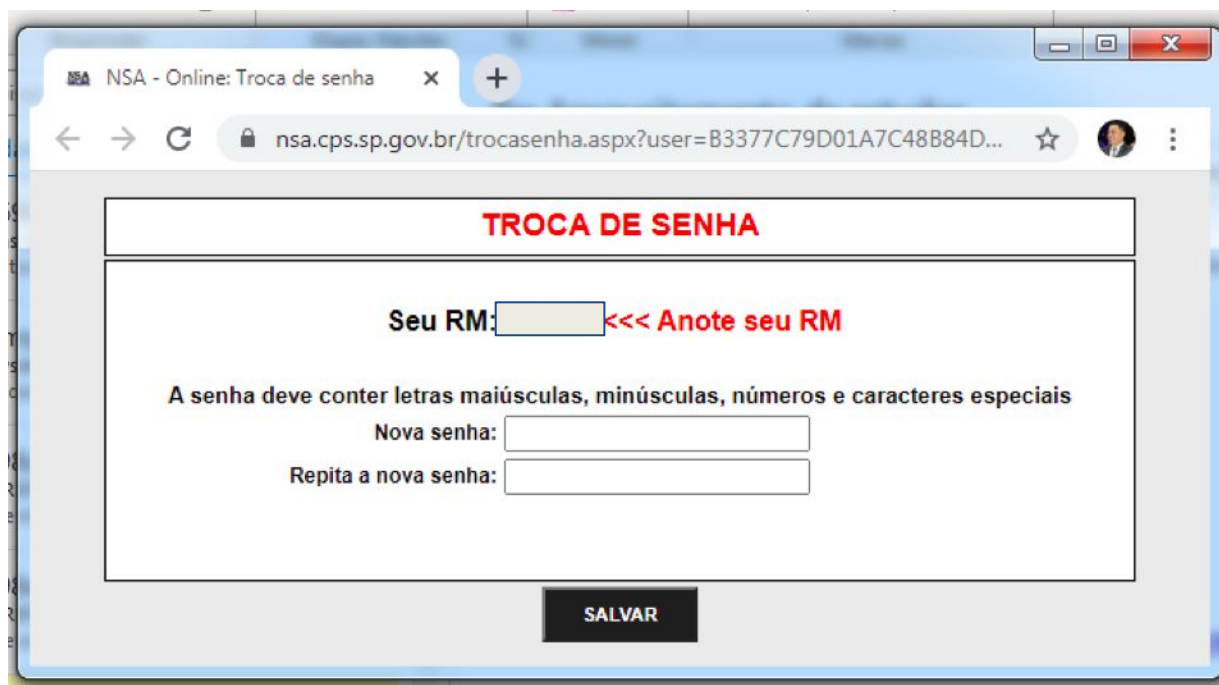
No período de inscrição você cadastrou um e-mail pessoal, porém, após a matrícula, você receberá um e-mail da microsoft "@etec.sp.gov.br."

Essa conta microsoft, além da gratuidade do e-mail, você terá acesso a plataforma das aulas on-line e o direito a downloads gratuitamente de aplicações da microsoft. Lembrando que nossa comunicação com os alunos será realizada por esse novo e-mail.

04 – Verifique na **caixa de entrada** do e-mail pessoal, caso não tenha recebido, verifique também na **lixeira** ou no **spam**. Após clique no **link** para gerar a nova senha:



05 - Nesta tela, aparecerá seu **RM** (Registro de matrícula), pedimos que **ANOTE**. Posteriormente você irá cadastrar sua **nova senha**, que deverá ser **repetida** para critérios de segurança. Por fim, clique em **Salvar**.



NSA - Online: Troca de senha

nsa.cps.sp.gov.br/trocasenha.aspx?user=B3377C79D01A7C48B84D...

TROCA DE SENHA

Seu RM: <<< Anote seu RM

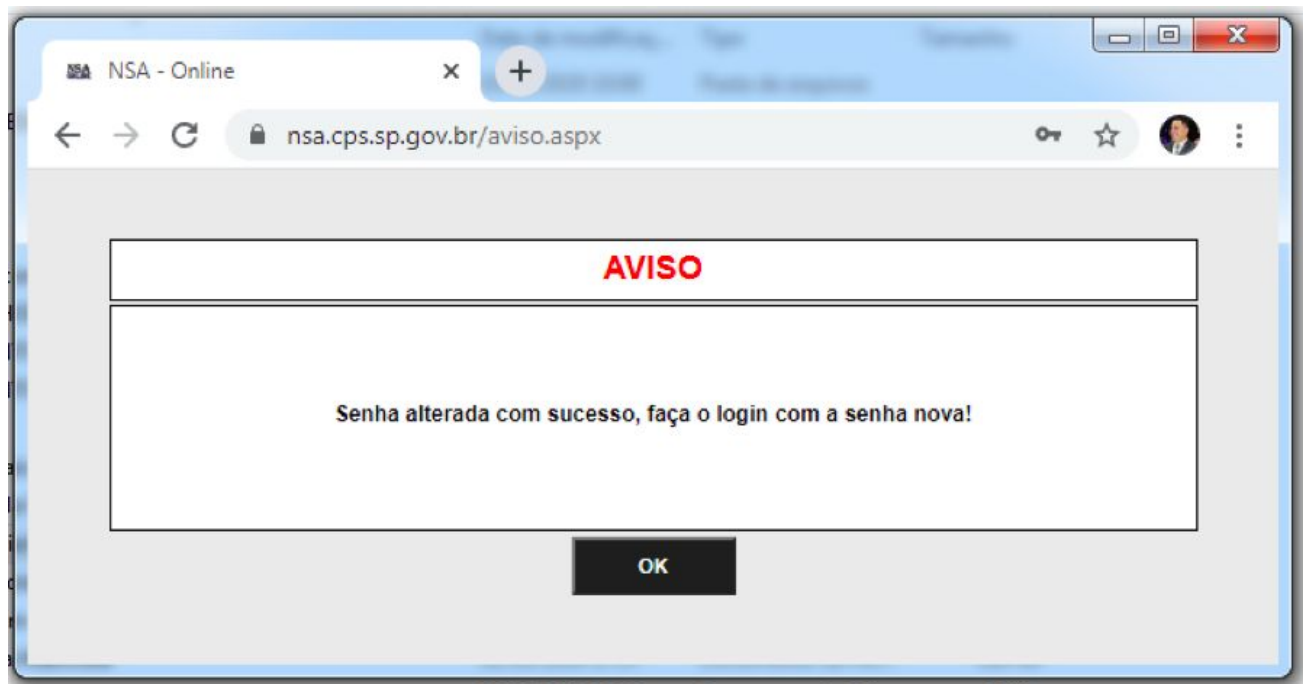
A senha deve conter letras maiúsculas, minúsculas, números e caracteres especiais

Nova senha:

Repita a nova senha:

SALVAR

06 - Caso todos os passos anteriores estejam corretos, aparecerá a tela a seguir:
Clique em **Ok**.





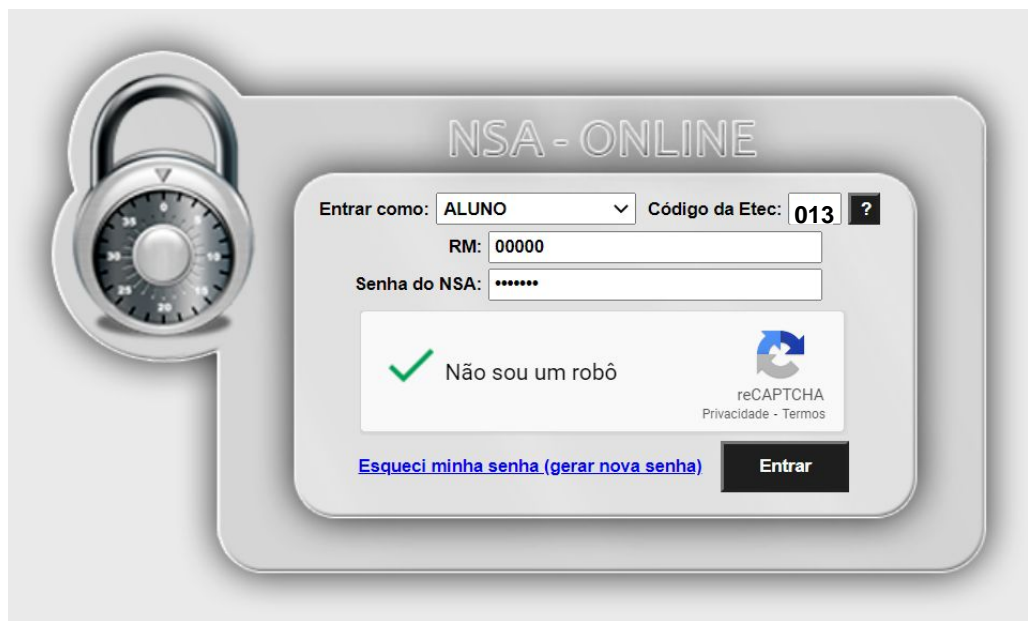
ACESSANDO O SISTEMA ACADÊMICO NSA



Para acessar o sistema acadêmico NSA,
o aluno ou responsável terá que
acessar o site:

<https://nsa.cps.sp.gov.br/>

01 – Faça o Login no NSA como Aluno ou Responsável, digitando o **Código da Etec**, o **RM** que foi lhe enviado e a **senha** cadastrada por você



NSA - ONLINE

Entrar como: ALUNO Código da Etec: 013 ?

RM: 00000

Senha do NSA:

✓ Não sou um robô

reCAPTCHA
Privacidade - Termos

[Esqueci minha senha \(gerar nova senha\)](#) Entrar

Código da Etec: 013

02 – Navegue pelo sistema acadêmico NSA:

Etec



INÍCIO DOWNLOADS DIÁRIO BOLETIM PROFESSORES SUGESTÕES OU RECLAMAÇÕES CADASTRO DECLARAÇÕES REMATRÍCULA PESQUISA SAIR

Identificação do Aluno



ALTERAR FOTO

RM: 00000

Nome: ALUNO TESTE

Para acessar seu e-mail institucional e outros benefícios: [clique aqui](#)

Mensagens para o aluno

Nenhuma mensagem

NOTÍCIAS

Nenhuma notícia

Importante

No sistema NSA, o aluno é responsável por conseguir fazer as seguintes atividades:

- Realizar downloads de arquivos;
- Consultar o diário de classe para visualizar as matérias ministradas;
- Consultar faltas;
- Consultar boletim;
- Fazer rematrícula;
- Responder pesquisas;

Dúvidas

Entrar em contato:

Evaristo Gonçalves de Oliveira
Diretor Acadêmico

E-mail: e013_acad@cps.sp.gov.br



MUITO OBRIGADO!